# 학위논문 작성 체제

1. 용지: 100파운드 백색 모조지

2. 판종 : 4×6배판(19cm×26cm)

#### 3. 인쇄방법

가. 컴퓨터 양면 인쇄

나. 글자모양 : 한글워드 휴먼명조체 (영문은 Times New Roman 체)

다. 본문 글자크기 및 간격: 기본 글자크기 11pt, 한 페이지당 24행 34자 내외, 줄간격 200

라. <u>논문표지, 논문등표지, 속표지, 인준서, 목차, 본문, ABSTRACT : 각 첨부서식에 지정된</u> <u>형식 및 pt에 의한다.</u>

4. 제본형식 : 클로스양장(하드커버)

#### 5. 학위논문 작성 순서 및 체제 : 제목 이외 한문 사용 불가

가. 표 지 : 석사학위논문은 흑색, 박사학위논문은 흑감색으로 제본 한다.

'별지 제1-1호, 제1-2호 서식'

나. 속표지 : 표지 다음에 백지 한 장을 별도 부착하고 작성한다. '별지 제2호 서식'

다. 인준서 : 학위논문 승인을 위한 주심과 심사위원의 서명 날인을 하는 지면이다.

'별지 제3-1호, 제3-2호 서식'

라. 목 차 : 논문작성과 관련한 목차의 순서는 본문목차, 표목차, 그림목차, 사진목차의 순으로 작성하되, 본문목차의 경우는 다음과 같은 형식으로 작성한다. '

별지 제4호 서식'

분류	예시(1)	예시(2)	예시(3)	예시(5)
	제1장	1.	I	I
	제1절	가.	Α.	1.1
항	1.	1)	1.	1.1.1
	가.	가)	A)	1.1.1.1
	1)	(1)	1)	1.1.1.1.1
목	가)	(가)	(A)	1.2.
	(1)	1)	(1)	1.2.1.
	(가)	<b>1</b>	A	1.2.1.1.

마. 국문초록 및 주제어

바. 본문: 제목, 성명은 기재하지 않고 바로 서론부터 시작한다. '별지 제5호 서식'

사. 참고문헌 : 표기법은 다음과 같다.

1) 저서의 경우: (번호) 저자명, 저서명, 출판지: 출판사명, 출판년도

2) 학술지의 경우 : (번호) 필자명, "논문제목"잡지명, 권, 호, 출판년월

3) 번역서의 경우 : (번호) 원자명, 원서명, <역자명, 역서명, 출판지:출판사명, 출판년도>

- 아. ABSTRACT : 본문 및 참고문헌 다음에 부착한다. '별지 제6호 서식'
- 자. 부록 : 필요한 경우에 한한다.
- **차. 사사(辭謝)**: 학위논문에 감사의 말씀을 기록하고자 할 경우에는 논문 뒷편에 별지를 넣는다.
- 6. 영어 학위논문 체제는 별지 제7호 서식에 따른다. (신설 2021.05.04.)

#### 7. 논문 제본시 유의사항

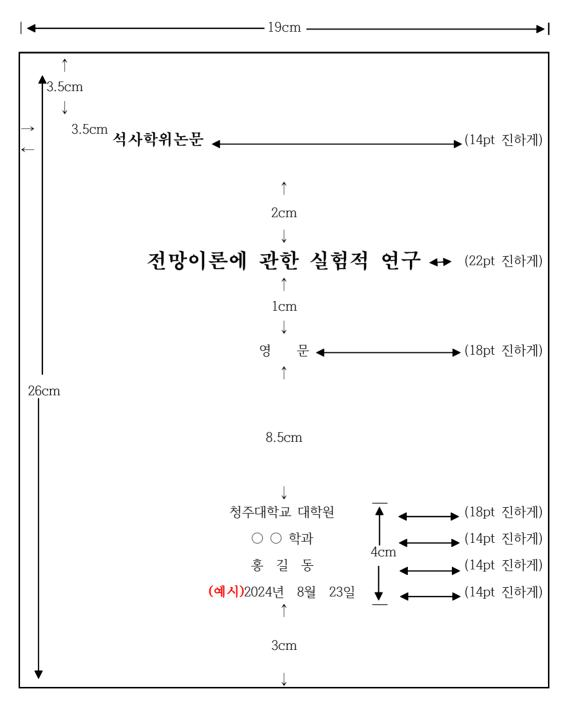
- 가. 논문표지, 속표지, 인준서에 외국인 학생 이름 표기법
  - 대학원 학적부에 기재된 한글이름을 표기하고 괄호 안에 한자이름 또는 영문이름 표기 (예시) 마시아빙(馬夏冰), 로니세르파후안(Serfa Juan Ronnie)
- 나. 영문으로 학위논문 작성한 학생의 논문표지, 속표지, 인준서에 외국인 학생 이름 표기법
  - 대학원 학적부에 기재된 영문이름을 표기하고 괄호 안에 대학원 학적에 기재된 한글이름 표기

(예시) Xiao Meng(소맹)

- 다. **논문표지(겉표지)** : **졸업년월 기준**, **2025년 2월 21일**(2025년 2월도 가능)
- 라. **속표지 : 결과보고서 승인일 기준, 2024년 12월 일(20**24년 12월도 가능)
- 마. **논문 인준서** : 결과보고서 승인일 기준, 2024년 12월 일(2024년 12월도 가능)
- 바. 인준서 심사위원(주심,부심) 모두 인장 날인(가능하면 도장 날인요망)
- 사. 대학원명 표기
  - 1) 일반대학원은 "청주대학교 대학원"으로 표기
  - 2) 청주대학교 사회복지.공공정책대학원
  - 3) 청주대학교 보건의료대학원
  - 4) 청주대학교 융합신기술대학원

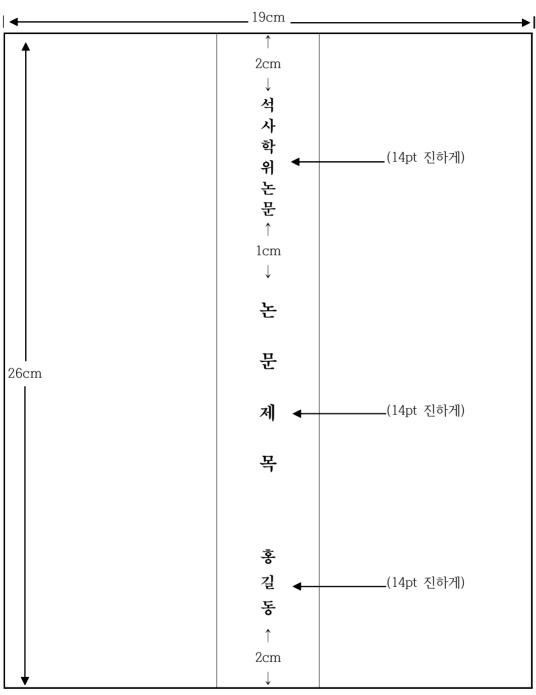
#### 【별지 제1-1호 서식】

## 논 문 표 지 (19cm×26cm)

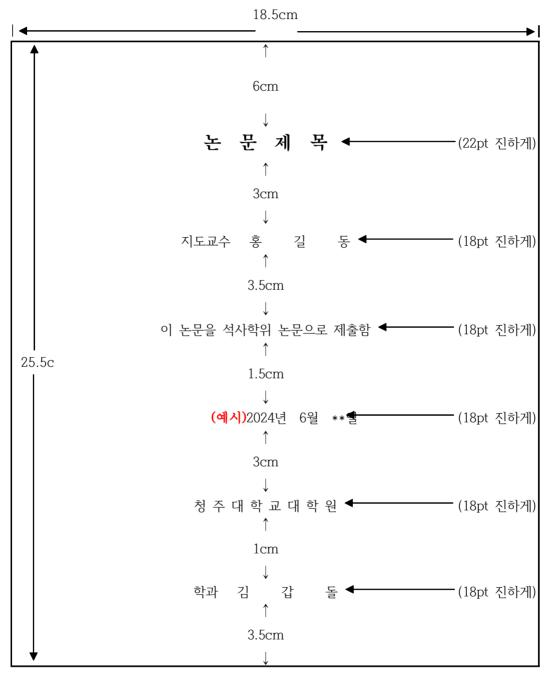


- ※ 성명은 학적부에 입력된 한글 이름 / 일자 표시는 졸업 년 월 일을 기준으로 작성한다.
- \* 제목 이외 한문 사용 불가
- ※ 위 서식은 겉표지(하드커버) 및 표지에 적용

논 문 등 표 지 (19cm×26cm)

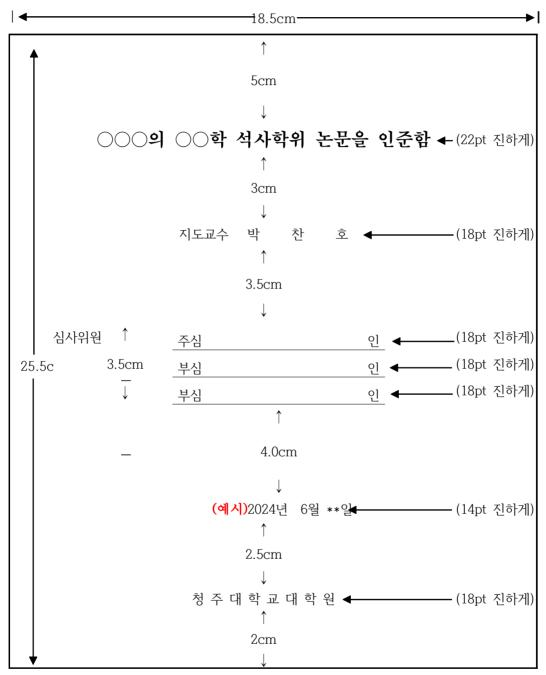


# 속 표 지 (18.5cm×25.5cm)




※ 일자 표시는 학위논문 결과보고서 승인 날짜를 기준으로 작성한다(월까지 표시 가능).

## 석사논문인준서 (18.5cm×25.5cm)



※ 일자 표시는 학위논문 결과보고서 승인 날짜를 기준으로 작성한다.

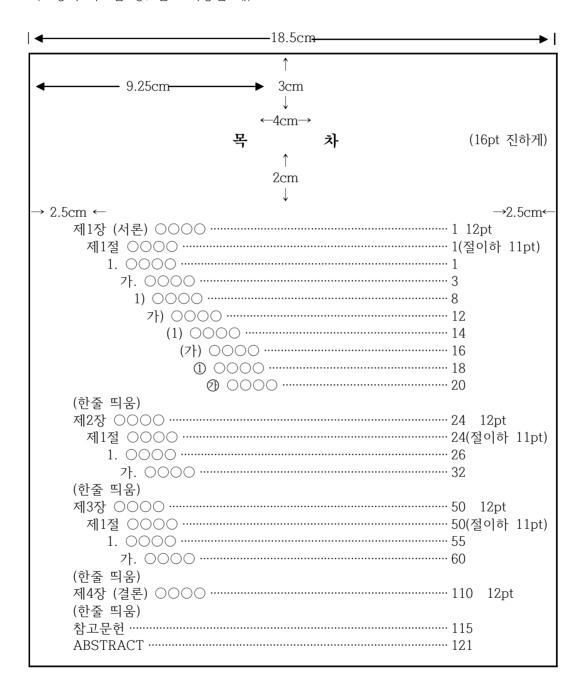
## 박사논문인준서 (18.5cm×25.5cm)



※ 일자 표시는 학위논문 결과보고서 승인 날짜를 기준으로 작성한다.

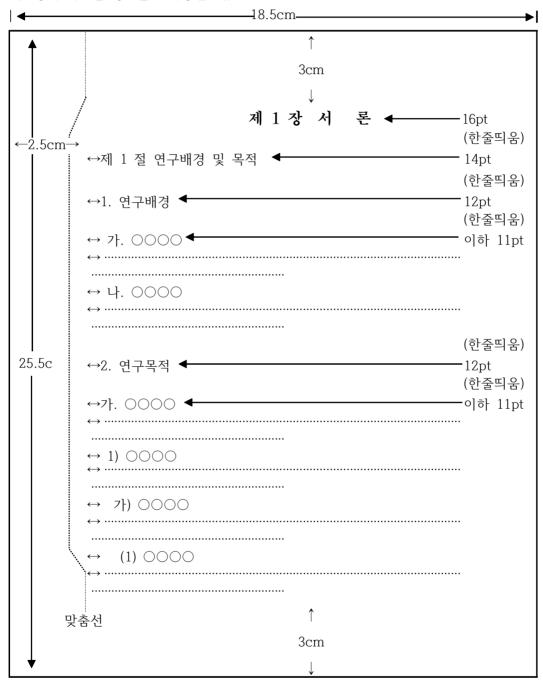
## 목 차(18.5cm×25.5cm)

(☞장의 기호를 장, 절로 사용한 예)




# 본 문(18.5cm×25.5cm)

(☞장의 기호를 장, 절로 사용한 예)



## ABSTRACT(18.5cm×25.5cm)



## 〈영어학위논문 체제〉

(Template 1 : Outer Cover)

An Experimental Study on the Prospect Theory (Title of Thesis/Dissertation here, center justified, 18~ 21pt)

Subtitle here (14pt, center justified)

Gildong Hong (Author name) (14p, center justified)

The Graduate School (18p, center justified)
Cheongju University (18p, center justified)
Department of [Economics] (14p, center justified)

(예시)February 2023 (Month, Year of Submission) (14p, center justified)

(Template 2 : Title page)

An Experimental Study on the Prospect Theory (Title of Thesis/Dissertation here, center justified, 18~ 21pt)

Subtitle here (14pt, center justified)

A [Dissertation/Master's Thesis]
Submitted to the Department of [xxx]
and the Graduate School of Cheongju University
in partial fulfillment of the
requirements for the degree of
[Doctor of Philosophy / Master of Arts / Master of xxx]

Gildong Hong
(Author name) (14p, center justified)

(예시)December 2022 (Month, Year of Submission) (14p, center justified)

## (Template 3 : Title Signature Page)

This certifies that the [Dissertation /Master's Thesis] of [Gildong Hong] is approved.

[signature]

Thesis Supervisor: [Chanho Park]

[signature]

[typed name : Thesis Committee Member #1]

\_\_\_\_

[signature]

[typed name : Thesis Committee Member #2]

[signature]

[typed name : Thesis Committee Member #3]

[signature]

[typed name : Thesis Committee Member #4 : three signatures total in case of Master's Thesis]

The Graduate School
Cheongju University

(예시)December 2022 [Month / Year]

# (Template 4 : Table of Contents, 2pages, Example)

# Table of Contents

Al	ostra	ct	i
Lis	st of	Tables	iii
Lis	st of	Figures	vii
1.	00	000	1
	1.1	0000	1
		1.1.1 0000	2
	1.2	0000	3
		1.2.1 0000	4
		1.2.2 ○○○○	7
	1.3	0000	10
2.	OC	000	13
	2.1	0000	15
	2.2	0000	18
	2.3	0000	25
3.	OC	000	29
	3.1	0000	31
	3.2	0000	33
	3.3	0000	35

4.	0000	40
5.	0000	49
Ref	Ferences	52
App	pendix	60
Ack	knowledgement	66
국된	문초록	68

# 학위논문 구성 및 순서 예시

#### ◆ 인문 · 사회과학 분야 ◆

- 1. 겉표지(하드커버): 석사 흑색, 박사 흑감색
- 가. 표지(겉표지 내용과 동일)
- 나. 속표지
- 다. 인준서
- 라. 목차
- 마. 국문초록 및 주제어 : 2페이지 이내로 작성-하단부에 핵심되는 용어 기입 (7-8 단어 이내)
- 2. 본문(text)
- 가. 서론
- 나. 본론
- 다. 결론
- 3. 참고 자료 (reference matters)
- 가. 참고문헌
- 나. ABSTRACT(영문초록) 및 주제어 : 2페이지 이내로 작성-하단부에 Key words 기입 (7-8 단어 이내)
- 다. 부록, 색인, 기타(있을 때) : 필요한 경우에 한한다.
- 라. 감사의 글(말씀): 감사의 말씀을 기록하고자 할 경우 논문 뒤편에 별지를 넣는다.

#### ◆ 자연과학 분야 ◆

- 1. 겉표지(하드커버) : 석사 흑색, 박사 흑감색
- 가. 표지(겉표지 내용과 동일)
- 나. 속표지
- 다. 인준서
- 라. 목차
- 마. 그림 및 표 차례 그림 또는 표가 있을 때
- 바. 약기호표 약기호표가 있을 때
- 사. 국문초록 및 주제어 : 2페이지 이내로 작성-하단부에 핵심되는 용어 기입 (7-8 단어 이내)
- 2. 본문 (text)
- 가. 서론
- 나. 재료 및 방법
- 다. 결과
- 라. 고찰(논의)
- 마. 결론(적요)
- 3. 참고 자료 (reference matters)
- 가. 참고문헌
- 나. ABSTRACT(영문초록) 및 주제어 : 2페이지 이내로 작성-하단부에 Key words 기입 (7-8 단어 이내)
- 다. 부록, 색인, 기타(있을 때): 필요한 경우에 한한다.
- 라. 감사의 글(말씀): 감사의 말씀을 기록하고자 할 경우 논문 뒤편에 별지를 넣는다.

# 학위논문 국문초록(요약) 예시

국문초록(요약) 및 주제어(키워드)

### 계층적 표현에 의한 의료영상의 3차원 구성 및 처리

본 논문은 계층적 표현방식에 의하여 연속적인 2차원 단면들로부터 3차원 영 상을 재구성하고 처리하기 위한 시스템 구성 및 알고리즘에 관하여 연구하였다.

3차원 영상처리의 효율을 향상시키기 위하여 연결성분 개념과 실루엣 개념을 적용한 3차원 공간상에서의 새로운 모델수정 방식을 제안하였으며, 소용량 컴퓨터 시 스템에 적용하기 위한 연산속도의 개선 및 메모리 사용을 제한하기 위하여 1-대-8 데이터 구조를 수정하여 적용하였다. 또한 추출된 표면정보와 제안된 관측자 변환 알 고리즘은 2차원 화면표시 과정의 연산속도를 개선하였으며, 새로이 적용된 색8진트리 는 복잡한 다중구조의 인체기관을 재구성할 수 있었으며, 색표시에 의한 높은 인식도 를 얻을 수 있었다.

#### 주제어(키워드, 색언어)

컴퓨터그래픽스, 전산화단층촬영, 3차원의료영상, 3차원영상처리, 표면정보, 관측자변환알고리즘

(논문의 핵심되는 용어 7~8 단어 이내)